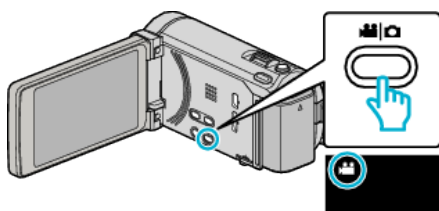



再生中の動画を静止画にする

撮影した動画のお気に入りの場면을静止画に切り出して保存できます。

1 動画を選ぶ



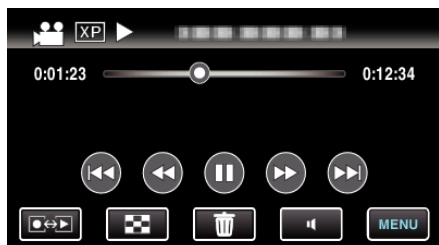
2 再生モードにする



3 動画を選択してタッチする

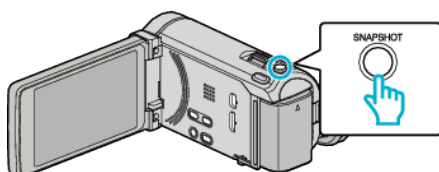


4 お望みの場面で一時停止 II をタッチする



- 一時停止したあとに、操作ボタンのコマ送り II とコマ戻し II をタッチして、切り出したい場면을微調整できます。

5 静止画を切り出す



メモ : _____

- 切り出した静止画のサイズは、1920×1080 になります。
- 切り出した静止画は、動画を再生しているメディアに記録されます。