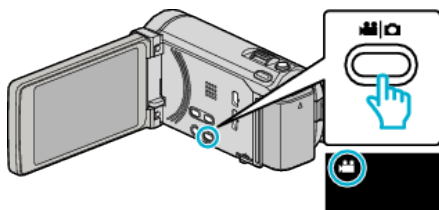



Optagelse af stillbilleder i videoen under afspilning

Man kan tage stillbilleder af de scener, man kan lide i optagede videoer.

- 1 Vælg videotilstand.





- 2 Tryk  for at vælge afspilningstilstanden.





- 3 Tryk på den ønskede video.

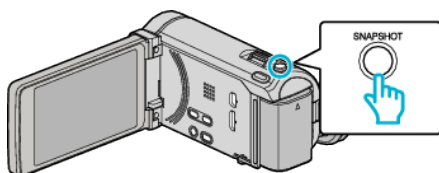


- 4 Tryk på pause  ved den ønskede scene under afspilning.



- Efter videoen er sat på pause, kan man finindstille, hvilket billede man vil have ved at bruge betjeningsknapperne afspilning af slowmotion fremad  og afspilning af slowmotion tilbage .

- 5 Indfangning af et stillbillede.



BEMÆRK :

- Stillbilleder bliver indfanget med en størrelse på 1920 x 1080.
- Indfangede stillbilleder bliver gemt i det medie, hvor videoen bliver afspillet fra.